

2022학년도 1학기 정보검색대회 답안지

챗봇(마루봇) 영역

성명	대학혁신지원사업운영팀	이메일	innovation @ mju.ac.kr
----	-------------	-----	------------------------

- 모든 문제의 답은 챗봇(마루봇)에 검색하시면 확인 할 수 있습니다. URL: <https://chatbot.mju.ac.kr/>
- 문제지에 본인의 소속, 성명, 학번, 이메일, 전화번호를 정확히 기입해주세요. 오기입으로 인한 결과는 책임지지 않습니다.
- 반드시 제출기한을 준수해주세요.
- 05.26.(목) 22시까지
- innovation@mju.ac.kr로 제출
- 제출하신 메일주소로 설문조사 링크가 전송됩니다.
설문조사 응답자에게 선착순으로 음료쿠폰이 지급되오니 필히 제출하여 주시기 바랍니다.
(설문조사 기간: 06.09.(목)까지)

1. 챗봇(마루봇) ☆설정 에서 할 수 없는 기능은?

※ 힌트 : <https://chatbot.mju.ac.kr/>

- ① 챗봇(마루봇) 자동 로그인
- ② 자동완성 On/Off
- ③ 킷메뉴 설정
- ④ 그리팅메시지 설정
- ⑤ 메뉴 위치 변경

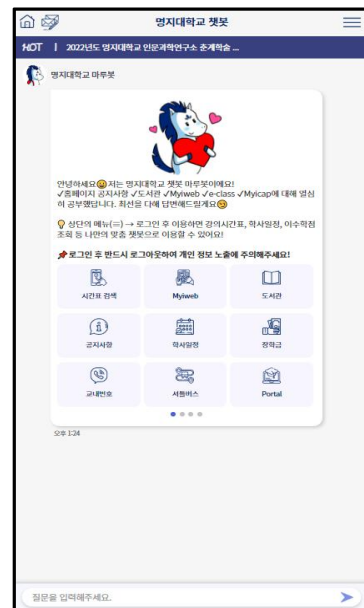
2. 챗봇(마루봇)의 별명으로 옳은 것은?

※ 힌트 : 마루봇 집에 초대합니다! | 마루봇 Q&A 1탄

- ① 1초의 기적
- ② 이웃집
- ③ 삼장법사
- ④ 사전
- ⑤ 오손도손

3. 다음 사진은 챗봇(마루봇)을 들어갔을 때 나오는 화면이다. 각 아이콘에 대한 설명으로 옳지 않은 것은?

※ 힌트 : <https://chatbot.mju.ac.kr/>



- ① 아이콘을 누르면 명지대학교 홈페이지로 바로 이동할 수 있다.
- ② 아이콘은 의견제안 버튼으로 챗봇(마루봇)에 대한 의견을 관리자에게 보낼 수 있다.
- ③ 아이콘을 누르면 로그인 할 수 있는 버튼이 나온다.
- ④ 아이콘을 누르면 챗봇(마루봇) 이용팁을 확인 할 수 있는 버튼이 나온다.
- ⑤ 버튼을 누르면 더 많은 킷메뉴를 볼 수 있다.

2

챗봇(마루봇) 영역

4. 챗봇(마루봇)의 생일로 옳은 것은?

※ 힌 트

1.
2. 마루봇 집에 초대합니다! | 마루봇 Q&A 1탄

- ① 02월01일 ② 03월23일 ③ 4월25일
④ 05월17일 ⑤ 09월07일

5. 대학혁신지원사업운영팀에서는 챗봇(마루봇) 접근성을 높이기 위해 명지대학교 관련 사이트 내에 챗봇(마루봇) 바로가기 버튼을 넣었다. 아래의 사이트중 챗봇(마루봇) 바로가기 버튼이 있는 사이트로 모두 고른 것은?

※ 힌 트 : 마루봇 아이콘을 눌러봐

- ☞ 인스타그램에서 확인하기
- ☞ 명지대학교 대학혁신지원사업 홈페이지에서 확인하기

<보기>

- ㄱ. 명지대학교 홈페이지
ㄴ. LMS
ㄷ. 도서관
ㄹ. 마이아이캡

- ① ㄱ, ㄴ ② ㄴ, ㄷ ③ ㄷ, ㄹ
④ ㄴ, ㄹ ⑤ ㄱ, ㄷ, ㄹ

6. 다음 <보기> 중 챗봇(마루봇)의 기능으로 모두 고른 것은?

※ 힌 트

1. 마루봇으로 Myiweb 이용하기
 - ☞ 명지대학교 대학혁신지원사업 인스타그램에서 확인하기
 - ☞ 명지대학교 대학혁신지원사업 홈페이지에서 확인하기
2. 마루봇과 함께 도서관 똑똑하게 이용하기
 - ☞ 명지대학교 대학혁신지원사업 인스타그램에서 확인하기
 - ☞ 명지대학교 대학혁신지원사업 홈페이지에서 확인하기
3. 똑똑해져 돌아온 2단계 마루봇 사용 TIP2

<보기>

- ㄱ. 챗봇(마루봇)에서 로그인 후, 본인의 성적 누계 내역 정보(취득학점)를 조회할 수 있다.
ㄴ. 열람실 좌석 예약을 할 수 있다.
ㄷ. 성적확인을 언제든지 할 수 있다
ㄹ. 내 수강신청 내역 조회를 할 수 있다.

- ① ㄱ, ㄴ ② ㄴ, ㄷ ③ ㄷ, ㄹ
④ ㄱ, ㄹ ⑤ ㄴ, ㄷ, ㄹ

7. 로그인 후 설정에서, 아래의 사진과 동일하게 킷메뉴를 설정하고, 결과를 캡처하여 첨부하시오.

※1쪽 성명과 챗봇(마루봇)에 로그인된 이름이 일치해야함

※ 힌 트

1. 2단계 업그레이드로 2배 더 편리해진 챗봇 파헤치기
 - ☞ 명지대학교 대학혁신지원사업 인스타그램에서 확인하기
 - ☞ 명지대학교 대학혁신지원사업 홈페이지에서 확인하기
2. 똑똑해져 돌아온 2단계 마루봇 사용 TIP2

<정답>



3

챗봇(마루봇) 영역

8. 로그인 후 설정에서, 아래의 사진과 동일하게 그리팅메세지를 설정하고, 결과를 캡처하여 첨부하시오.

※1쪽 성명과 챗봇(마루봇)에 로그인된 이름이 일치해야함

※ 힌 트

- 2단계 업그레이드로 2배 더 편리해진 챗봇 패치하기
 - 명지대학교 대학혁신지원사업 인스타그램에서 확인하기
 - 명지대학교 대학혁신지원사업 홈페이지에서 확인하기
- 똑똑해져 돌아온 2단계 마루봇 사용 TIP2

<정답>

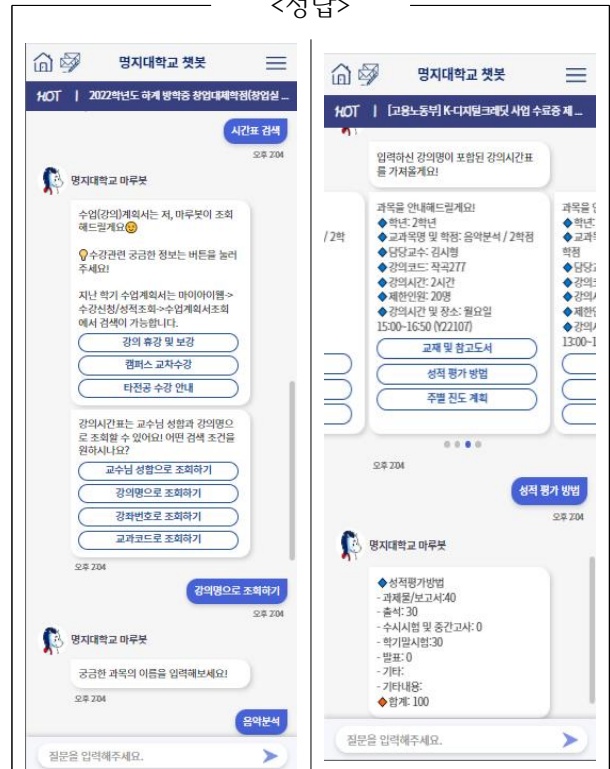


9. 교과목 검색에서 강의명으로 조회하기 버튼을 눌러 '음악분석' 검색후 김시형 교수님의 성적 평가 방법을 찾아 캡처하여 첨부하시오.

※ 힌 트 : 마루봇과 함께 수업계획서 확인하기

- 명지대학교 대학혁신지원사업 인스타그램에서 확인하기
- 명지대학교 대학혁신지원사업 홈페이지에서 확인하기

<정답>

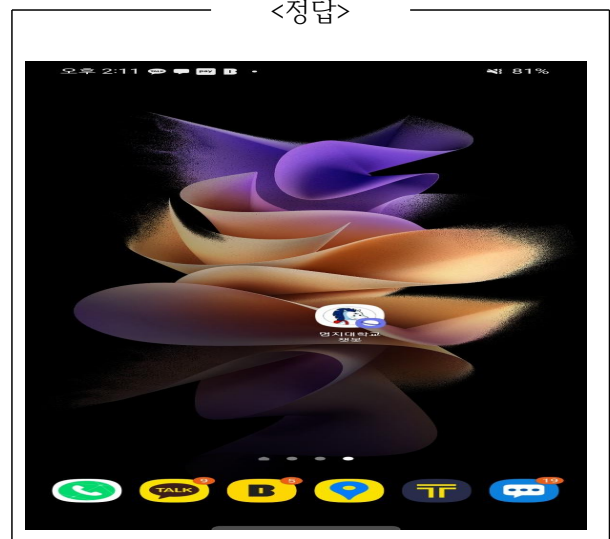


10. 챗봇(마루봇)을 핸드폰 배경화면에 즐겨찾기한 후 캡처하여 첨부하시오.

※ 힌 트 : 스마트폰으로 마루봇 편리하게 이용하는 방법

- 명지대학교 대학혁신지원사업 인스타그램에서 확인하기
- 명지대학교 대학혁신지원사업 홈페이지에서 확인하기

<정답>



명지대학교 챗봇(마루봇)은 대학혁신지원사업 일환으로 구축되었습니다.